

Switch edu-ID via eduid.ch mit der FHNW verknüpfen

Publiziert webmaster@fhnw.ch allgemeine Anleitung Corporate IT Doku

Gilt für Benutzer mit FHNW-Mailadresse

Haben Sie noch keine SWITCH edu-ID? Fangen Sie bitte hier an: [SWITCH edu-ID erstellen](#)

Vorraussetzung: Sie haben ein aktives FHNW-Konto (Sie können auf Ihr FHNW-Mailkonto zugreifen)

Wenn Sie kein FHNW-Konto haben (Sie haben keine FHNW-Mailadresse), braucht SWITCH mehr Angaben von Ihnen, um Ihre Identität zu prüfen. [Gehen Sie hier weiter.](#)

Hinweis: für den Moodle-Zugriff ist es nicht nötig die **FHNW** zu verknüpfen. Die Verifizierung der Wohnadresse und der Mobilenummer reichen ([Anleitung](#)).







Vorgehen für die Verknüpfung:

1- Zu <https://eduid.ch> gehen und auf **Anmeldung** klicken

2- In der edu-ID im Abschnitt "Verlinkte Identitäten" ist die FHNW hinzufügen:

Meine edu-ID

Anmeldedaten


	Status	Aktionen
Kontaktadresse [redacted]		
 Sichern Sie Ihren Kontozugang mit einer zusätzlichen E-Mail Adresse.		
E-Mail Adresse hinzufügen		
Passwort		
Two-Step Login		

Persönliche Daten

	Status	Aktionen
Vorname [redacted]		
Familienname [redacted]		

Verlinkte Identitäten

	Status	Aktionen
Organisations-Identität		
ORCID Identität		

 Fügen Sie Ihren ORCID Identifikator hinzu

3- Mit "Weiter" bestätigen:

AAI Organisations-Identität verbinden

1 Authentisierung

2 Bestätigung Verbindung

Um eine AAI Identität mit Ihrem SWITCH edu-ID Konto zu verbinden, wählen Sie zuerst die AAI Organisation aus, bei welcher Sie eine AAI Identität besitzen. Klicken Sie dann auf den Anmelde Knopf und authentisieren Sie sich bei der ausgewählten Organisation.

FHNW - Fachhochschule Nordwestschweiz

> AAI

Weiter

SWITCH

4- Sie werden nun auf das Verknüpfungstool geleitet:

Verknüpfungstool SWITCH edu-ID zur FHNW

Die SWITCH edu-ID ist Ihr persönlicher Schlüssel für den Zugang auf eine Vielzahl von Systemen, sowohl an der FHNW als auch an anderen Hochschulen.

Self Service

Falls Sie bereits über einen FHNW Account verfügen und dazu nun eine neue oder bestehende SWITCH edu-ID verknüpfen möchten.

Self Service

5-Führen Sie die Verknüpfung gemäss dieser Anleitung durch:

<https://help.fhnw.ch/3362/meine-switch-edu-id-mit-dem-fhnw-account-verknupfen/>

Nun haben Sie ihre edu-ID mit der FHNW verknüpft und Sie können das FHNW-Login benutzen.

IT Support

Wenn Sie weitere Fragen haben, können Sie sich gerne bei unserem [IT-Servicedesk](#) melden.

Infoseite: www.fhnw.ch/it

Verwandte Artikel

- [FHNW Affiliation für SWITCH edu-ID mit einem Alumni Account](#)

