

Moodle-Login mit Switch edu-ID

Publiziert webmaster@fhnw.ch allgemeine Anleitung Corporate IT Doku

Anmeldung in Moodle mit und ohne FHNW-Konto

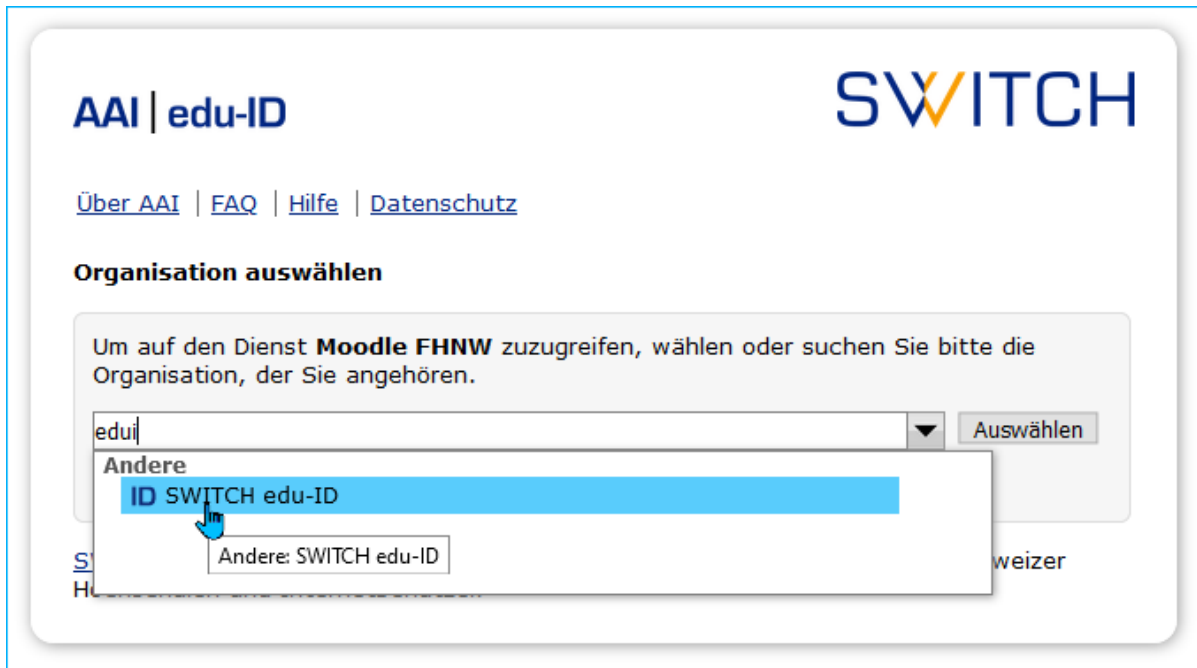
Voraussetzung

■ Für das Moodle-Login wird eine Switch-edu-ID benötigt. Für die Erstellung lesen Sie bitte folgende [Anleitung](#).

Anmeldung in Moodle mit Switch edu-ID

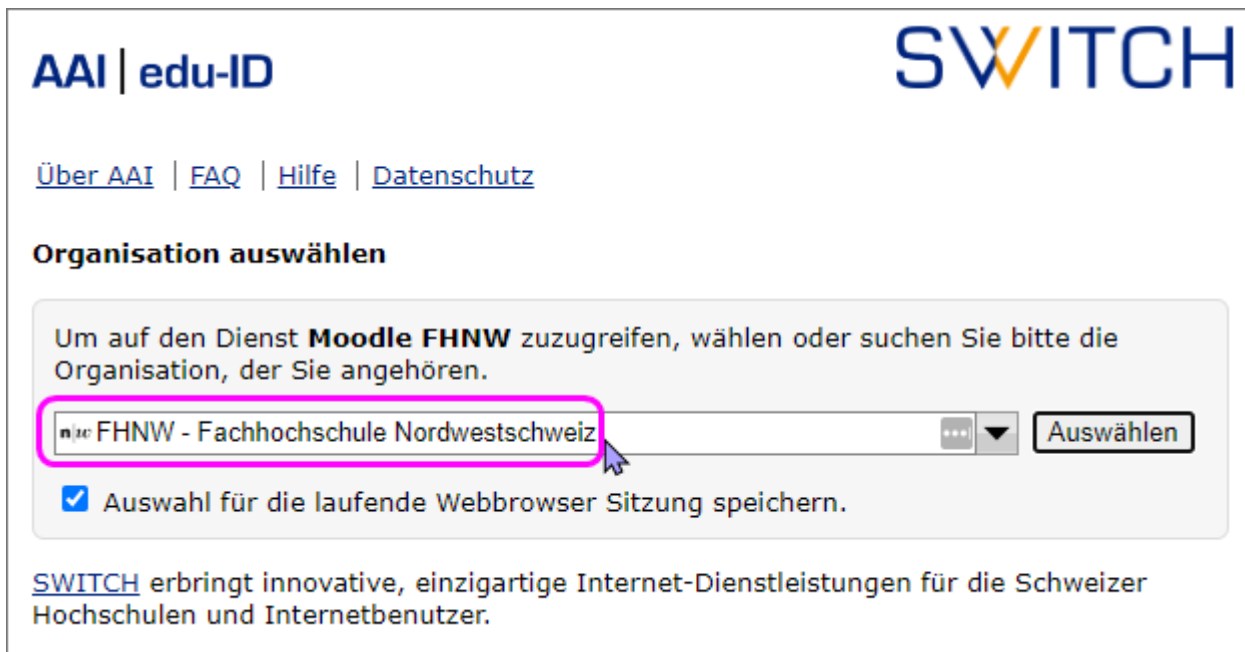
Klicken Sie auf <https://moodle.fhnw.ch>, dann oben rechts auf 'Login' und bei der nächsten Maske nochmals auf 'Login'.

Für das Login **ohne** FHNW-Konto (FHNW-Mailadresse), wählen Sie bitte "Switch edu-ID" im Dropdown aus:



The screenshot shows the SWITCH AAI | edu-ID login interface. At the top, there are links for 'Über AAI', 'FAQ', 'Hilfe', and 'Datenschutz'. Below this is the section 'Organisation auswählen'. A text box contains the instruction: 'Um auf den Dienst **Moodle FHNW** zuzugreifen, wählen oder suchen Sie bitte die Organisation, der Sie angehören.' Below the text box is a search input field with 'edu' entered. A dropdown menu is open, showing 'Andere' and 'ID SWITCH edu-ID' (which is highlighted in blue). A mouse cursor is pointing at the 'ID SWITCH edu-ID' option. To the right of the input field is an 'Auswählen' button. Below the dropdown, there is a small box that says 'Andere: SWITCH edu-ID'.

Für das Login **mit** FHNW-Konto (FHNW-Mailadresse), wählen Sie bitte "FHNW" im Dropdown aus:




The screenshot shows the SWITCH AAI | edu-ID login interface. At the top, there are links for 'Über AAI', 'FAQ', 'Hilfe', and 'Datenschutz'. Below this is the section 'Organisation auswählen'. A text box contains the instruction: 'Um auf den Dienst **Moodle FHNW** zuzugreifen, wählen oder suchen Sie bitte die Organisation, der Sie angehören.' Below the text box is a search input field with 'FHNW - Fachhochschule Nordwestschweiz' entered. A dropdown menu is open, showing 'FHNW - Fachhochschule Nordwestschweiz' (which is highlighted in blue). A mouse cursor is pointing at the 'FHNW - Fachhochschule Nordwestschweiz' option. To the right of the input field is an 'Auswählen' button. Below the dropdown, there is a checkbox labeled 'Auswahl für die laufende Webbrowser Sitzung speichern.' which is checked.

Geben Sie hier als E-Mail die Kontaktadresse Ihrer Switch edu-ID ein und klicken Sie auf "Login"

SWITCH edu-ID

Hilfe DE ▾

Login für: Moodle FHNW 

Beschreibung des Dienstes:
Moodle FHNW

SWITCH edu-ID

E-Mail:

Konto erstellen

Login

Desktop-Login


☐ Automatisch versuchen, falls verfügbar

SWITCH

Anschliessend geben Sie Ihr Passwort Ihrer Switch edu-ID ein

SWITCH edu-ID



Hilfe DE ▾

Login für: Moodle FHNW 

Beschreibung des Dienstes:
Moodle FHNW

SWITCH edu-ID

E-Mail:

Passwort:  

Login

[Passwort vergessen?](#)

Desktop-Login

☐ Automatisch versuchen, falls verfügbar

SWITCH

Verwandte Artikel

- [Switch edu-ID: Verifizierung Wohnadresse und Mobilnummer](#)
- [Switch edu-ID erstellen](#)

publiziert: 18. Januar 2022 15:12 Service: S0054 - Moodle