

SWITCH edu-ID Login in drei Varianten

Publiziert webmaster@fhnw.ch allgemeine Anleitung Benutzerdokumentation

...und wie Sie eine davon festlegen können.

Die drei Login-Varianten

Es gibt drei Möglichkeiten, sich anzumelden:

Variante 1: Login mit Desktop-Anmeldung (Systemanmeldung) -> funktioniert zur Zeit **nicht mit Firefox**

Variante 2: Login mit E-Mailadresse und Passwort

Variante 3: Login mit Auto Login (in Kombination mit Desktop-Anmeldung)

Die benötigte Grundeinstellung je nach Variante kann jeweils mit Klick auf das Zahnradsymbol entsprechend gewählt werden:

SWITCH edu-ID

Hilfe DE ▾

Login für: Webauftritt FHNW

Beschreibung des Dienstes:
Webauftritt FHNW

SWITCH edu-ID

E-Mail: john.doe@example.org

Konto erstellen Login

Desktop-Login

☐ Automatisch versuchen, falls verfügbar

SWITCH

[Allgemeines](#) / [Nutzungsbedingungen](#) / [Rechtliches](#) / [Impressum](#)

Variante 1: Login mit Desktop-Anmeldung (Systemanmeldung)

Grundeinstellung (ist standardmässig bereits so gesetzt):

Passwort

Geben Sie Ihr Passwort ein

Login Preferences

Desktop-Anmeldung
(Nur für Benutzende verfügbar, deren Organisation dies unterstützt.)

☐ Option Desktop-Anmeldung immer anzeigen

☐ Option Desktop-Anmeldung gar nicht anzeigen

☒ Option Desktop-Anmeldung anzeigen, falls verfügbar

Auto-Login

☐ Automatisch Desktop-Anmeldung versuchen, falls verfügbar

OK

Bei der Loginmaske **Desktop-Anmeldung** wählen:

Login für: Webauftritt FHNW

Beschreibung des Dienstes:
Webauftritt FHNW

SWITCH edu-ID

E-Mail: john.doe@example.org

Konto erstellen

Login

Desktop-Login

☐ Automatisch versuchen, falls verfügbar

SWITCH

[Allgemeines](#) / [Nutzungsbedingungen](#) / [Rechtliches](#) / [Impressum](#)

Das ist ohne weiteres möglich, wenn ein Gerät der FHNW benutzt wird.

Die Desktop-Anmeldung wird nur dann angezeigt, wenn der Browser sich dafür eignet (siehe [Browser Konfiguration](#)).

Mit einem privaten Gerät :

A- Muss der Browser entsprechend konfiguriert sein (siehe [Browser Konfiguration](#))

B- Müssen Sie sich mit dem FHNW-Netzwerk verbinden (physisch oder per VPN)

Variante 2: Login mit E-Mailadresse und Passwort

Bei dieser Variante erfolgt das Login durch Eingabe von Benutzername und Passwort:

Login für: Webauftritt FHNW

Beschreibung des Dienstes:
Webauftritt FHNW

SWITCH edu-ID

E-Mail: vorname.nachname@fhnw.ch

Konto erstellen


Login

Desktop-Login

☐ Automatisch versuchen, falls verfügbar

SWITCH



[Allgemeines](#) / [Nutzungsbedingungen](#) / [Rechtliches](#) / [Impressum](#)

Login für: Webauftritt FHNW 

Beschreibung des Dienstes:
Webauftritt FHNW

SWITCH edu-ID

E-Mail:

Passwort:  


[Passwort vergessen?](#)

☐ Automatisch versuchen, falls verfügbar

SWITCH

[Allgemeines](#) / [Nutzungsbedingungen](#) / [Rechtliches](#) / [Impressum](#)

Optional kann der Button für die Desktop-Anmeldung dauerhaft in den Grundeinstellungen ausgeblendet werden:

Login Preferences 

Desktop-Anmeldung
(Nur für Benutzende verfügbar, deren Organisation dies unterstützt.)

☐ Option Desktop-Anmeldung immer anzeigen

☒ Option Desktop-Anmeldung gar nicht anzeigen

☐ Option Desktop-Anmeldung anzeigen, falls verfügbar

Auto-Login

☐ Automatisch Desktop-Anmeldung versuchen, falls verfügbar

Die Schaltfläche **Desktop-Anmeldung** wird auf der Loginmaske sodann ausgeblendet:

Anmeldung für: Webauftritt FHNW

Beschreibung des Dienstes:
Webauftritt FHNW

SWITCH edu-ID

E-Mail:
john.doe@example.org

Passwort:
Geben Sie Ihr Passwort ein

Konto erstellen

Anmelden

[Passwort vergessen?](#)
[Optionen zum Schutz der persönlichen Daten](#)

SWITCH

Variante 3: Auto Login (in Kombination mit Desktop-Anmeldung)

Grundeinstellung:

Login Preferences

Desktop-Anmeldung

(Nur für Benutzende verfügbar, deren Organisation dies unterstützt.)

☐ Option Desktop-Anmeldung immer anzeigen

☐ Option Desktop-Anmeldung gar nicht anzeigen

☒ Option Desktop-Anmeldung anzeigen, falls verfügbar

Auto-Login

☒ Automatisch Desktop-Anmeldung versuchen, falls verfügbar

OK

In diesem Fall erfolgt das Login automatisch, ohne auf **Desktop-Anmeldung** klicken zu müssen.

Diese Einstellung kann hier wieder rückgängig gemacht werden:

<https://fhnw.login.eduid.ch/idp/profile/user/prefs>

IT Support

Wenn Sie weitere Fragen haben, können Sie sich gerne bei unserem [IT-Servicedesk](#) melden.

Infoseite: www.fhnw.ch/it